

Annonce

[Irene Mykhailova](#) · Nov 26, 2022

Nouveau tableau de bord d'analyse pour les membres de la communauté !

Salut les développeurs,

Nous sommes ravis de partager avec vous la nouvelle fonctionnalité géniale du tableau de bord d'analyse pour chaque membre de la communauté

À partir de maintenant, vous pouvez voir vos propres statistiques détaillées pour la semaine, le mois et tous les temps en cours, y compris :

- nombre de vues, pouces, commentaires, abonnés
- graphiques de la chronologie des vues, des pouces, des actions avec vos publications, commentaires
- un tableau contenant des informations sur les vues, les commentaires et les mentions J'aime pour chacune de vos publications

[New post](#)

EN ▾



Analytics Dashboard for Anastasia Dyubaylo

Welcome to the Analytics Dashboard, the home of in-depth user metrics so that authors can make data-driven decisions about the developer ecosystem. This dashboard highlights deep insights especially relevant to developer relations, authors, and serious bloggers.

Week

Month

All time

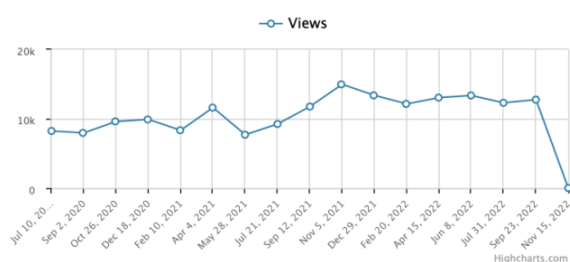
Views
237,785

Likes
2,532

Comments
1,672

Followers
53

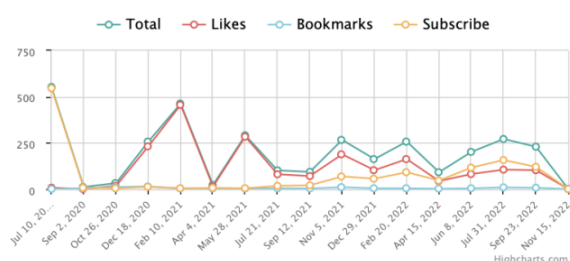
Views summary



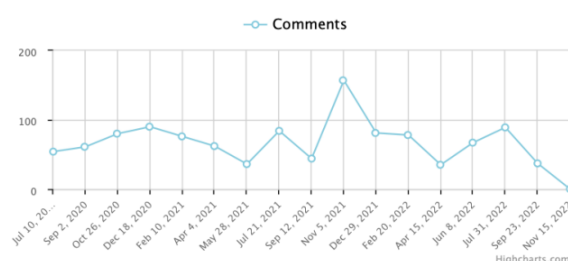
Likes summary



Post Action summary



Comments summary



De plus, vous pouvez maintenant facilement savoir lesquels de vos messages sont les plus populaires

(vus/discutés/aimés) pour différentes périodes (semaine/mois/tous les temps).

Post Title	Views	Comments	Likes	Date
A Milestone: 10K Members on Developer Community!	499	21	26	Nov 11, 2021
Winners for the InterSystems Developer Tools Contest	404	9	17	Apr 26, 2021
Incredible Milestones: 10K...11K...5M... on InterSystems Developer Community!	280	14	16	Aug 15
InterSystems Developer Community in French	453	7	15	Mar 22
InterSystems Developer Community April 2021 Digest	88	0	14	May 1, 2021
InterSystems Open Exchange April 2021 Digest	107	0	13	May 1, 2021
InterSystems Tech Article Contest: Christmas Edition	767	10	12	Nov 22, 2021
InterSystems Python Contest	1.8K	18	12	Jan 26
Advent of Code 2020 with InterSystems! Join to win prizes!	901	18	12	Nov 27, 2020
The 1st InterSystems Idea-A-Thon Winners - hooray!	378	12	12	Oct 17

Pour accéder à ce tableau de bord d'analyse, vous devez passer la souris sur votre photo de profil (ou cliquer sur la flèche vers le bas à côté) et cliquer sur Tableau de bord :

The screenshot shows the top navigation bar of the InterSystems Developer Community. On the left is a search icon. Next to it is a teal 'New post' button. To the right of the button are language settings ('EN'), a notification bell, an email icon with a '1' badge, and a circular profile picture of a woman. The profile picture is highlighted with a red square, and a dropdown menu is open below it. The menu contains the following items: 'Anastasia Dyubaylo @Anastasia.Dyubaylo' (with social media icons for GitHub, Docker, and YouTube), 'My drafts', 'Dashboard' (highlighted with a red arrow), 'Profile settings', and 'Log Out'. Below the menu, a '53/200' character count is visible.

ou allez-y via le bloc de statistiques sur votre page de profil :



[show all 399](#)

club :)

ity ;)

User statistics

Posts

869

Replies

399

Likes

2.5K

Applications

0

Badges

18

Followers

53

People
reached

237.8K

Accepted
answers

1

[Analytics dashboard](#)

Nous espérons que cet ajout à la fonctionnalité vous plaira 😊

Partagez vos réflexions à ce sujet dans la section des commentaires et restez à l'écoute pour plus de mises à jour !

[#Communauté des développeurs officielle](#)

URL de la
source: <https://fr.community.intersystems.com/post/nouveau-tableau-de-bord-danalyse-pour-les-membres-de-la-communaut%C3%A9%C2%A0>